

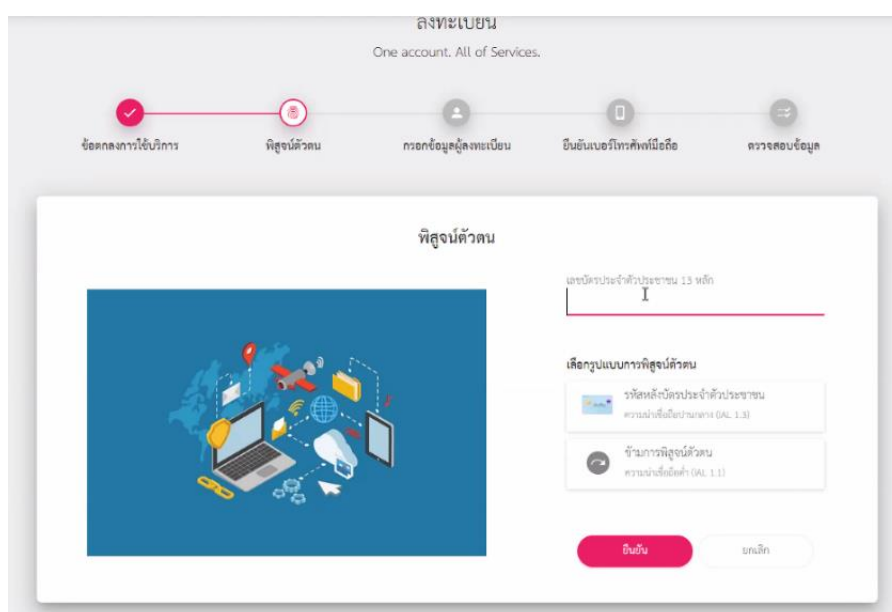
วิธีการสมัคร Digital ID และขอToken 15 หลัก เพื่อเข้าสู่ระบบสมัครรางวัลอิเล็กทรอนิกส์ สามารถดำเนินการได้ตามขั้นตอนดังนี้

1. สามารถลงทะเบียน Digital ID ได้ที่ URL

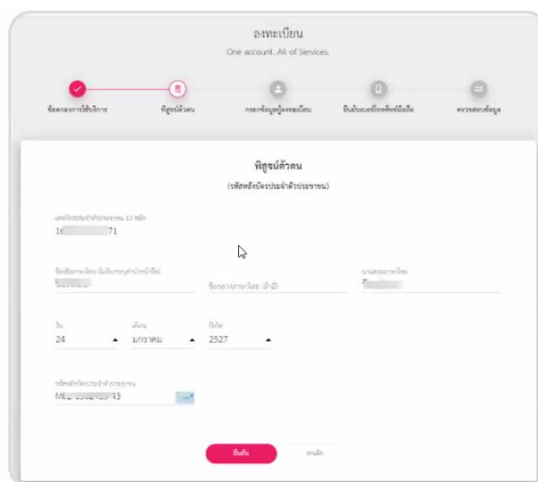
<https://connect.egov.go.th/Home/Index>



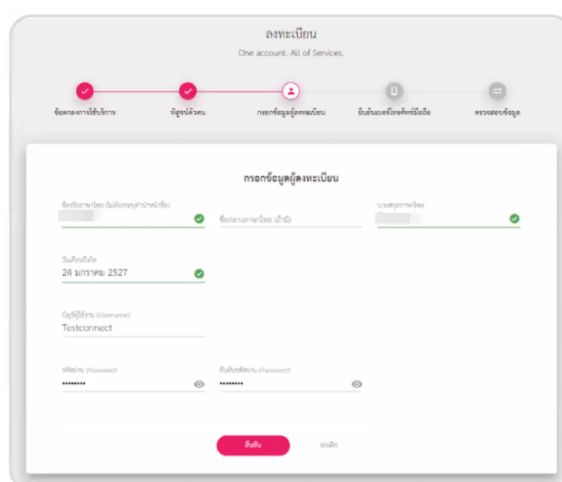
2. ลงทะเบียนตามขั้นตอนจนเสร็จสมบูรณ์



3. กรอกข้อมูลส่วนตัว เมื่อกรอกข้อมูลครบแล้ว กดคำว่า ยืนยัน



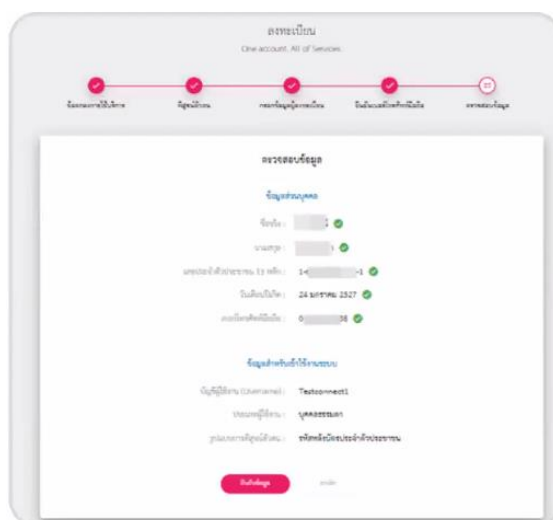
4. ระบุบัญชีผู้ใช้งานและรหัสผ่าน จากนั้นกดคำว่า ยืนยัน



5. ระบุหมายเลขโทรศัพท์มือถือ และกดคำว่า ขอ OTP นำรหัสที่ได้จาก SMS มาใส่ในช่องข้อมูล จากนั้นกด ยืนยัน



6. ตรวจสอบข้อมูลของตนเอง หากตรวจสอบแล้วไม่ต้องการแก้ไขให้ กดคำว่า ยืนยันข้อมูล (เสร็จสิ้นการลงทะเบียน)



วิธีการติดต่อขอรับ info Token

เพื่อใช้สำหรับยืนยันข้อมูลหน่วยงานจากหน่วยงานต้นสังกัด หรือสำนักงาน ก.พ.ร. (Line : @goodgov4u) เมื่อได้รับ INFO TOKEN แล้วเข้าระบบสมัครรางวัล awards.opdc.go.th

